










МЕРЫ ПРОФИЛАКТИКИ ПРИ РАБОТЕ С ДЕТЬМИ В ПЕРИОД БОРЬБЫ С КОРОНАВИРУСОМ, ГРИППОМ И ОРВИ

-  Используйте одноразовые маски, меняйте их каждые три часа.
-  Регулярно мойте руки с мылом.
-  При чихании и кашле прикрывайте рот салфеткой, затем сразу мойте руки с мылом.
-  Систематически используйте дезинфицирующие салфетки с вирулицидным эффектом, кожные спиртовые антисептики.
-  Регулярно протирайте дезсредствами рабочую поверхность: клавиатуру, стол и т. д.
-  Не трогайте руками глаза, рот и нос.
-  Избегайте контактов с другими людьми, не здоровайтесь за руку.
-  Измеряйте температуру дважды в день.
-  Обратитесь к врачу, если у вас повышенная температура, кашель, насморк.

Как проводить текущую уборку пищеблока школы в целях профилактики коронавируса, гриппа и ОРВИ

ОБЯЗАТЕЛЬНЫЕ МЕРОПРИЯТИЯ

Во всех помещениях пищеблока, ежедневно

- ✓ Надеть специальную одежду для уборки.
- ✓ Приготовить моющие средства и растворы, уборочный инвентарь для каждой группы помещений.
- ✓ Открыть фрамуги или окна.
- ✓ Собрать и вынести отходы в мусоросборник.
- ✓ Обработать технологическое оборудование в соответствии с инструкцией по эксплуатации.
- ✓ Удалить пыль и паутину.
- ✓ Протереть радиаторы и подоконники.
- ✓ Подмести полы влажным веником.
- ✓ Помыть полы. Тщательно промыть места скопления пыли: у плинтусов, подоконников, радиаторов, под стеллажами, подтоварниками.
- ✓ Промыть уборочный инвентарь с использованием моющих и дезсредств, просушить и хранить в чистом виде.

ДОПОЛНИТЕЛЬНЫЕ МЕРОПРИЯТИЯ

В обеденных залах, после каждого приема пищи

- ✓ Подготовить моющие средства, ветошь и промаркированную тару для чистой и использованной ветоши.
- ✓ Помыть обеденные столы горячей водой с моющим средством.
- ✓ Сложить использованную ветошь в тару с маркировкой ИВ.
- ✓ Замочить ветошь в конце работы в воде при температуре не ниже 45 °С с моющим средством, продезинфицировать или прокипятить, ополоснуть, просушить и хранить в таре для чистой ветоши.

В буфете, ежедневно

- ✓ Подготовить дезсредство с вирулицидным эффектом и уборочный инвентарь.
- ✓ Протереть дезсредством поверхности.
- ✓ Выдержать время экспозиции, согласно инструкции изготовителя дезсредства. По необходимости после экспозиции смыть раствор водой и чистой ветошью.

В помещении для нарезки хлеба

- ✓ Смести специальными щетками крошки с полок для хлеба – ежедневно.
- ✓ Протереть полки ветошью, смоченной 1%-ным раствором уксуса – по мере необходимости, но не реже одного раза в неделю.

Как проводить текущую уборку помещений для детей в целях профилактики коронавируса, гриппа и ОРВИ

ОБЯЗАТЕЛЬНЫЕ МЕРОПРИЯТИЯ

Во всех помещениях, два раза в день

- ✓ Надеть специальную одежду для уборки.
- ✓ Приготовить моющие средства, растворы и уборочный инвентарь: ведра, тазы, швабры, ветошь.
- ✓ Открыть фрамуги или окна.
- ✓ Собрать и вынести отходы в мусоросборник.
- ✓ Удалить паутину и пыль с поверхностей столов, шкафов и т.п.
- ✓ Протереть с моющим средством часто загрязняющиеся поверхности: ручки дверей, шкафов, выключатели, жесткую мебель.
- ✓ Пропылесосить и почистить влажной щеткой ковровые покрытия, подмести полы влажным веником.
- ✓ Помыть полы. Тщательно промыть места скопления пыли: у плинтусов, под мебелью, у подоконников, радиаторов.
- ✓ Промыть уборочный инвентарь с использованием моющих и дезсредств, просушить и хранить в чистом виде.
- ✓ Очистить шахты вытяжной вентиляции – по мере загрязнения.

ДОПОЛНИТЕЛЬНЫЕ МЕРОПРИЯТИЯ

В спортивном зале, после каждого занятия

- ✓ Протереть спортивный инвентарь влажной ветошью, маты – с использованием мыльно-содового раствора.
- ✓ Проветрить спортивный зал не менее 10 минут.

В групповых

- ✓ Промыть горячей водой с мылом столы – до и после каждого приема пищи.
- ✓ Промыть горячей водой с мылом стулья, пеленальные столы, манежи и другое оборудование, а также подкладочные клеенки и клеенчатые нагрудники; отдать в стирку нагрудники из ткани – после использования.
- ✓ Обработать игрушки в промаркированных емкостях. Один раз в конце дня в группах с детьми от 3-х до 7-ми лет, два раза – в группах с детьми до 3-х лет.

В спальнях

- ✓ Открыть фрамуги или окна на 30 минут – до сна, если спальню используют как игровую, и после сна.
- ✓ Подготовить или убрать постельные принадлежности; сменить – по необходимости, но не реже 1 раза в неделю.